






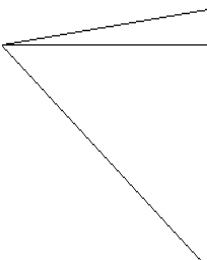


Napravite slijedeće tablice:

IME I PREZIME, RAZRED			datum
OSNOVNI ALATI	Uloga ikone 	Na kojoj kartici se nalaze naredbe za	Ubaci proizvoljan isječak crteža
	Uloga ikone 	<u>umetanje ilustracija</u>	
	Uloga ikone 	<u>pisanje teksta u stupcima</u>	
	Uloga ikone 	<u>traženje i zamjenu teksta</u>	
NACRTAJ!		NEVIDLJIVI ZNAKOVI	<i>Nadopuni:</i> Na kartici Polazno nalaze se sljedeće grupe naredbi: ✓ međuspremnik ✓ font ✓ ... ✓ ... ✓ ...
	 ¶	
		Napiši ime tipke na tipkovnici koja stvara nevidljive znakove. $P = \frac{a^2 \sqrt{3}}{4}$	

	1	2	3
	4	5	6

- a. Širine stupaca su, redom: 4.1, 2.13, 3.17 i 3.49 cm
b. Visine redaka su, redom: 0.5, 2 i 1.86 cm.
11. (1 bod) Dokument spremite pod imenom tablica.doc u vašu podmapu.
12. (3 boda) Ispod tablice postavite tabulatore na 4 cm, 8 cm i na 12 cm, primijenite ih i napišite slijedeći tekst:

Oblikujte slijedeći višerazinski popis.

A. Unutarnja memorija

A.1. ROM

A.1.a PROM

A.1.b EPROM

A.1.c EAPROM

A.2. RAM

A.2.a DRAM

A.2.b SRAM

A.2.c SDRAM

B. Vanjska memorija

B.1. Magnetski mediji

B.1.a Cvrsti disk

B.1.b Disketa

B.1.c Prijenosni disk